

«Трудовые ресурсы. Самарская область»

Руководство пользователя (для студентов образовательных организаций)

Версия 1.14

Тольятти
2019

Оглавление

Вход в систему.....	3
Личный кабинет. Основное меню	5
Маршрут построения профессиональной карьеры.....	11
Шаг 1. Выбор цели.....	12
Шаг 2. Профиль компетенций.....	24
Шаг 3. Резюме.....	29
Шаг 4. Достижение результатов	45

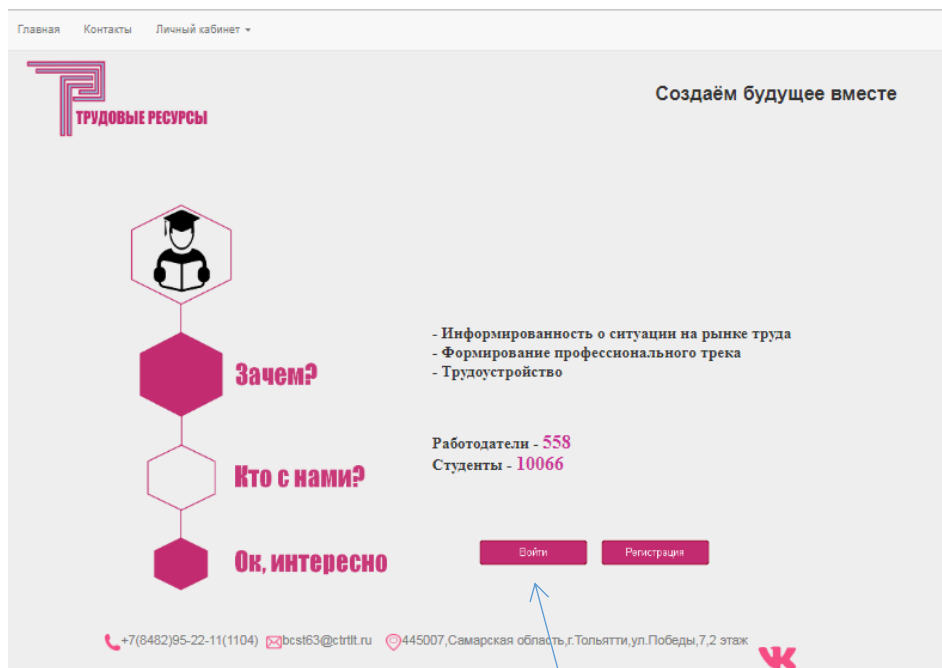
Вход в систему

Для входа в АИС «Трудовые ресурсы» в адресной строке наберите <http://manpower.samregion.ru>.

На главной странице выберите «Студенту»:



Для входа в систему нажмите «Войти»:



Введите логин и пароль, при регистрации в АИС «Трудовые ресурсы» Вы ввели логин (Ваша электронная почта) и пароль, используйте их для входа в систему. В окошке «Войти в систему как» выберите позицию **студент**.

Вход в систему

Адрес электронной почты

Пароль

-- Войти в систему как ... --

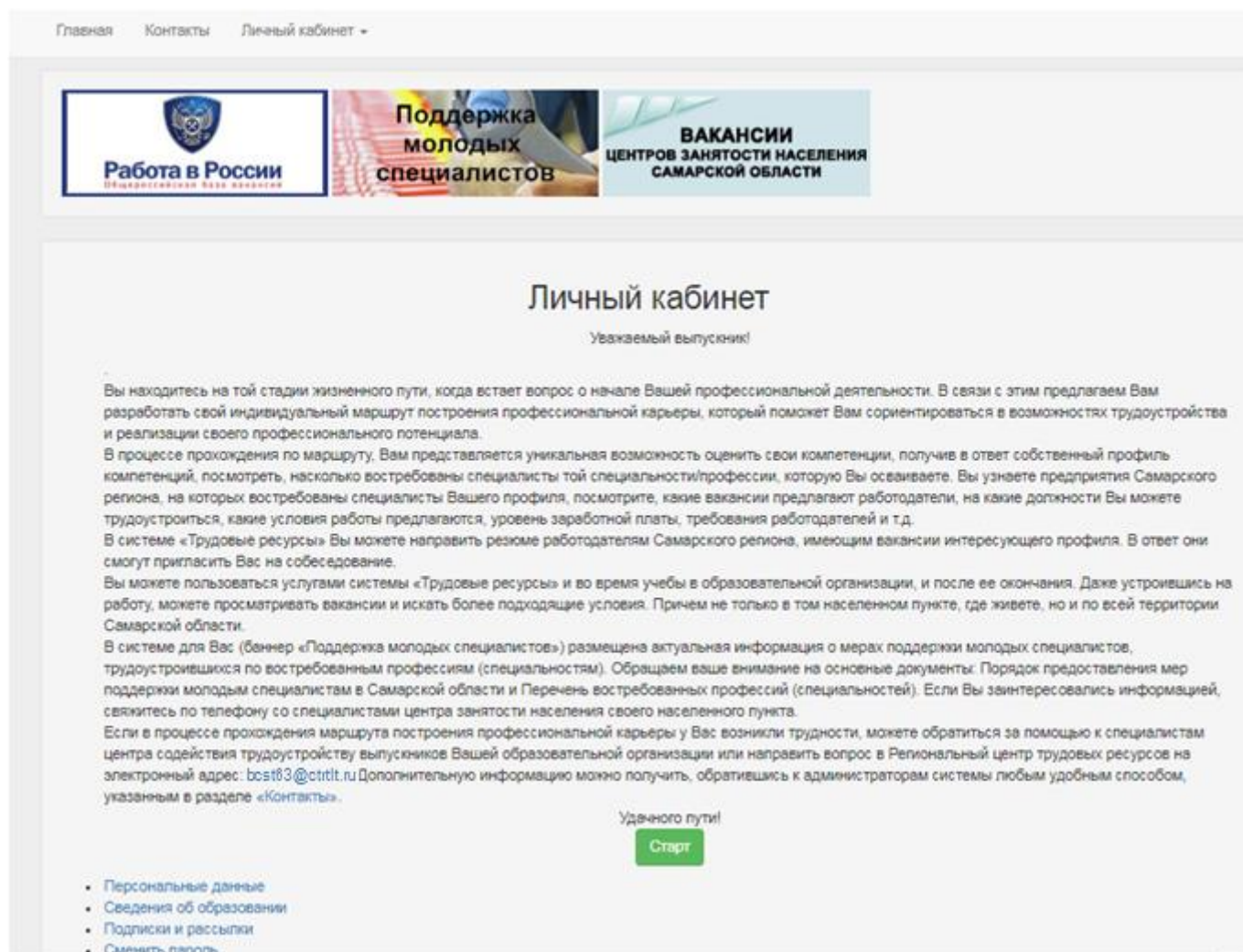
Войти

-- Войти в систему как ... --

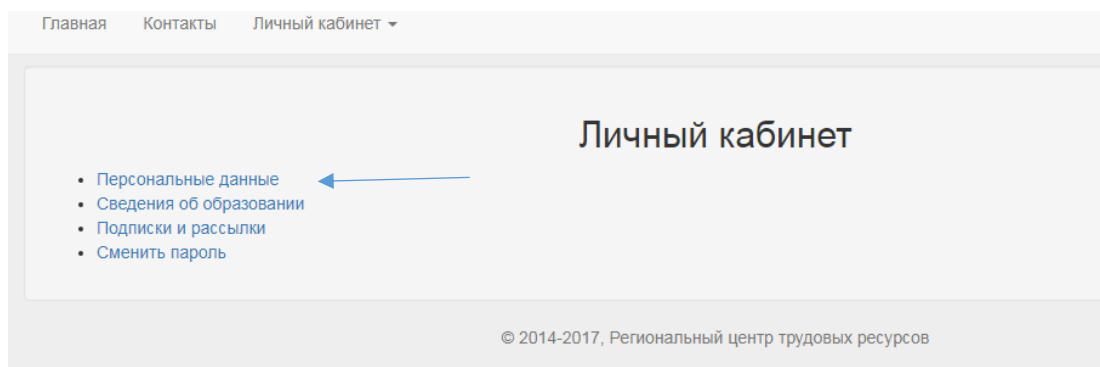
- Студент
- Работодатель
- Представитель ЦСТВ

При отсутствии активности пользователя в течение 5 мин происходит автоматический выход из системы.

Личный кабинет. Основное меню



В личном кабинете студента Вам предстоит разработать свой индивидуальный маршрут построения профессиональной карьеры, здесь же хранятся Ваши персональные данные, сведения об образовании, сервис управления подписками и рассылками, сервис смены пароля.



При выборе опции «персональные данные» открывается форма, где отображается информация, внесенная Вами при регистрации.

Персональные данные

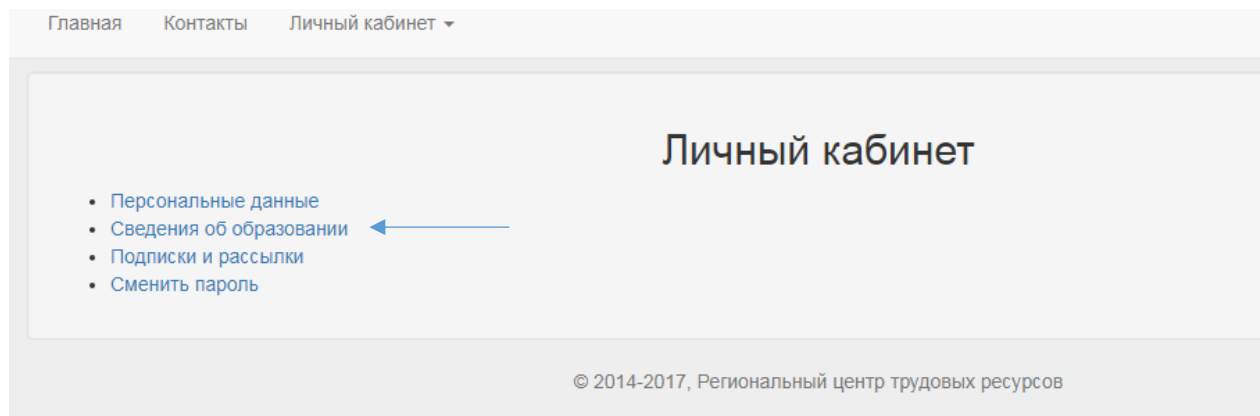
❗ - обязательные для заполнения поля

ID студента	29252
Фамилия ❗	<input type="text" value="Иванов"/>
Имя ❗	<input type="text" value="Иван"/>
Отчество (при наличии)	<input type="text" value="Александрович"/>
Год рождения ❗	<input type="text" value="1997"/>
Пол ❗	<input type="text" value="Мужской"/>
Ограничения по здоровью ❗	<input type="text" value="Есть ограничения"/>
Сирота ❗	<input type="text" value="Нет"/>
Заклучил(а) договор о целевом обучении	<input type="text" value="Нет"/>
Заклучил(а) договор о дуальном обучении	<input type="text" value="Нет"/>
Контактный телефон (с кодом города) ❗	<input type="text" value="+78927444444"/>
СНИЛС: ❗	<input type="text" value="222-222-222 22"/>
ИНН:	<input type="text" value="2222 2222 2222"/>

Информацию можно изменять при обнаружении любых неточностей текста, но после этого обязательно следует нажать «Сохранить», система в этом случае уточнит команду проверкой (да, изменить»).

Внимание! Сведения о СНИЛС и ИНН вносятся только один раз, при необходимости поменять сведения обратитесь к ответственному в Вашей образовательной организации. Внимание студентам, являющимся иностранными гражданами, при необходимости поменять сведения обратитесь к ответственному в Вашей образовательной организации.

При выборе опции «**сведения об образовании**» открывается форма, содержащая информацию о Вашем образовании.



Сведения об образовании

108 Иванова Светлана Анатольевна

❗ - обязательные для заполнения поля

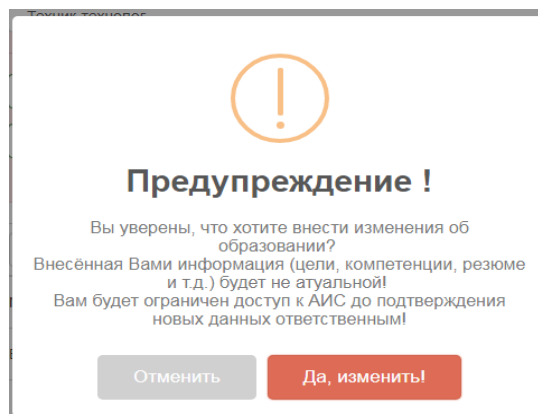
Внимание! Изменения в этом блоке ограничат Вам доступ к системе до момента подтверждения Еашим ответственным!

Образовательная организация ❗	ТЕСТ №2
Уровень получаемого образования ❗	Среднее профессиональное (Специальность)
Направление подготовки, специальность, профессия или направление профессиональной подготовки ❗	190210 Технология продукции общественного питания
Получаемая квалификация ❗	Техник-технолог
Финансирование обучения ❗	Бюджет
Планируемый год окончания обучения ❗	2018

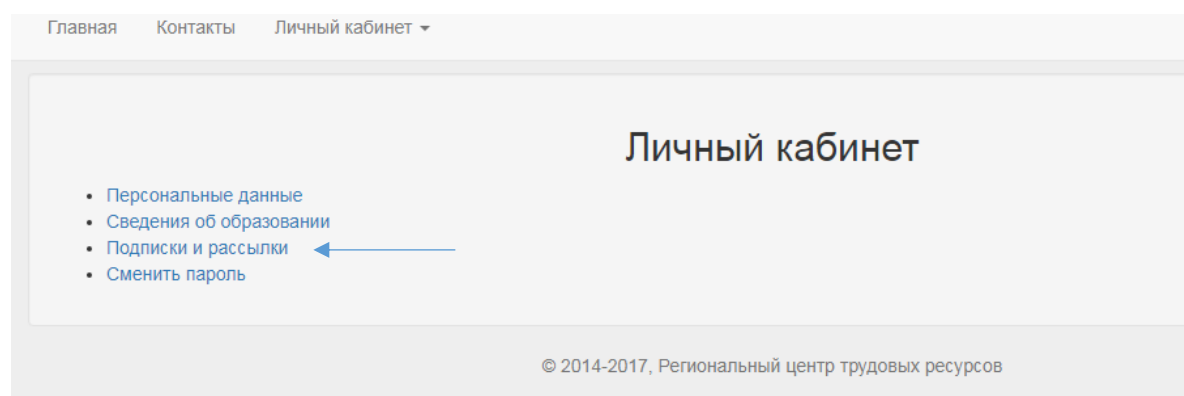
Имеющиеся дополнительные квалификации	Добавить квалификацию и нажать кнопку 'Добавить'	Добавить
	Медицинская сестра по массажу	❗
	Водитель автомобиля	❗

Отмена Изменить

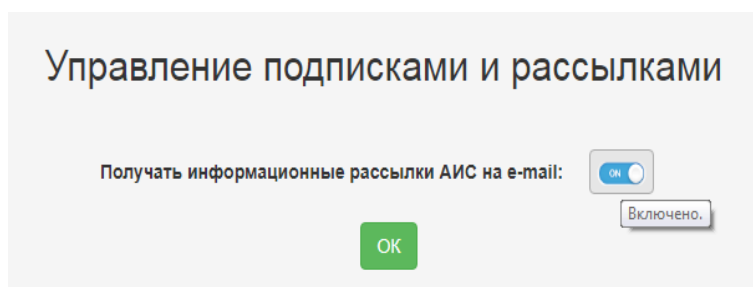
В этой форме также можно изменять свои данные, нажав кнопку «изменить», после этого их должен подтвердить ответственный в образовательной организации, это ограничит Ваш доступ к системе на некоторое время. Система в данном случае предупреждает о возможных проблемах.



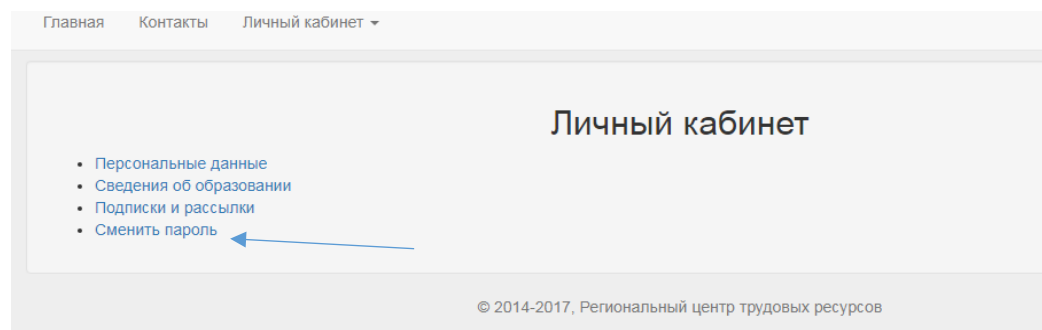
После нажатия «да, изменить» система подтверждает сохранение измененных данных в сведениях об образовании.




Выбрав опцию «Подписки и рассылки» в личном кабинете Вы можете согласиться либо отказаться получать информационные рассылки АИС на электронную почту.




Выбрав опцию «Сменить пароль», Вы можете создать новый пароль для входа в АИС.




Смена пароля

 Старый пароль:

Вводится ТОЛЬКО если хотите изменить пароль

 Новый пароль:

Вводится ТОЛЬКО если хотите изменить пароль

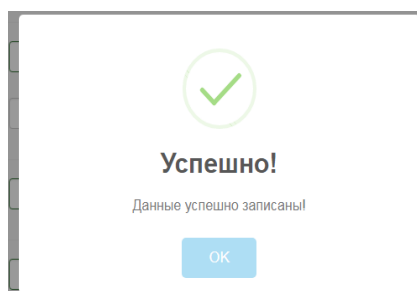
 Повторить пароль:

Вводится ТОЛЬКО если хотите изменить пароль

Отмена

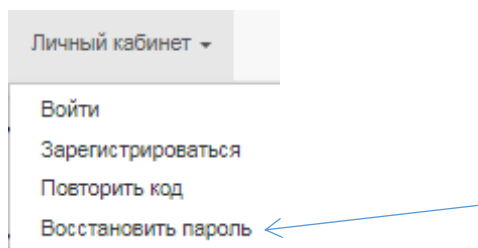
Изменить пароль

После внесения изменений пароля нажмите «изменить пароль», после чего система подтвердит сохранение изменения.




Завершить работу в системе можно через личный кабинет/ выйти, после этого появится страница с надписью **Вы завершили сеанс работы.**

Если Вы потеряли или забыли пароль, система дает возможность его восстановить. Для этого при входе в АИС выберите опцию «восстановить пароль».



В открывшейся форме заполните обязательные поля:

1. «Тип регистрации» - зарегистрирован в АИС как студент
2. e-mail – укажите адрес своей электронной почты, являющейся логином для входа в АИС
3. поставьте отметку 
4. нажмите «выслать новый пароль»

Восстановление пароля пользователя

Потеряли или забыли пароль? Не огорчайтесь!

Мы храним Ваши пароли в зашифрованном виде, поэтому автоматически будет сформирован новый пароль и выслан Вам на e-mail, зарегистрированный в Системе. Для этого необходимо заполнить приведенную ниже форму.

Тип регистрации ⓘ

Зарегистрирован в АИС как СТУДЕНТ ▾

E-mail ⓘ

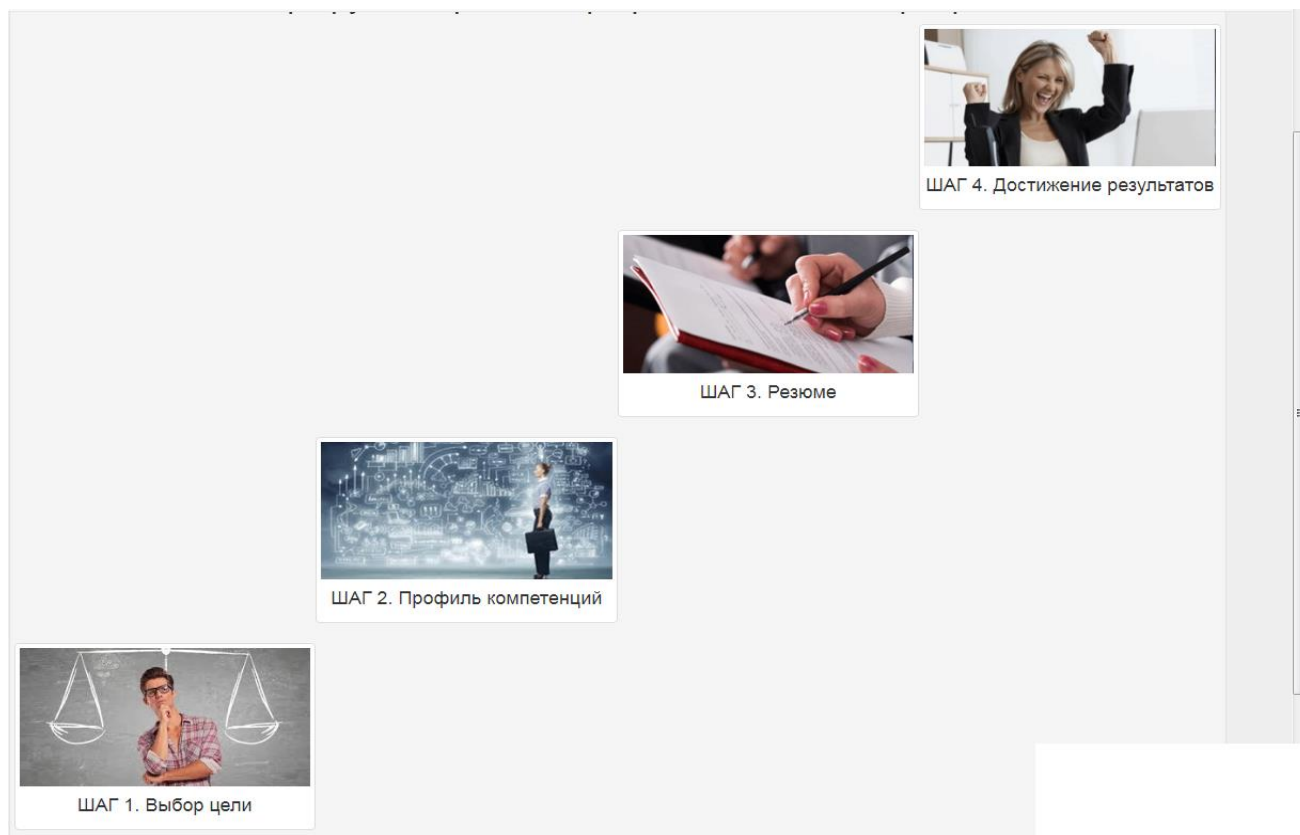
Ivanova.sa@mail.ru

☒ я понимаю, что нажав на кнопку "Выслать новый пароль", утрачиваю возможность входа в Систему со старым паролем.

Выслать новый пароль

Очистить форму

Маршрут построения профессиональной карьеры



Для того, чтобы пройти по маршруту построения профессиональной карьеры и достигнуть нужного Вам результата, определитесь с целью Вашей карьеры, для этого нажмите кнопку «**ШАГ 1. Выбор цели**», опишите свои идеи/предпочтения о Вашей будущей карьере.

Далее перейдите к следующему этапу, нажав кнопку «**ШАГ 2. Профиль компетенций**», и оцените свой уровень компетенций, необходимый для достижения Вашей цели.

На следующем уровне «**ШАГ 3. Резюме**» Вы заполняете резюме, в котором раскрываете свой потенциал, описываете свои достижения, знакомитесь с вакансиями и направляете резюме работодателям. От того насколько интересным и содержательным будет Ваше резюме, зависит достижение Вашей цели.

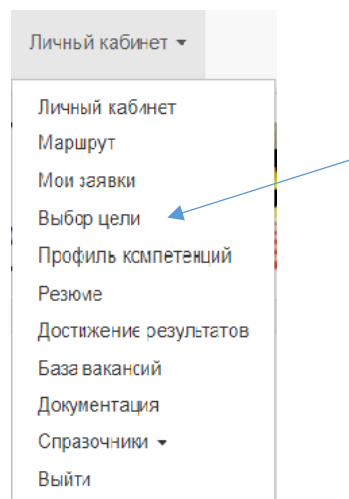
На следующем шаге «**ШАГ 4. Достижение результатов**» вы подводите итоги: достигли Вы своей цели или что-то этому помешало.

Желаем удачи в прохождении маршрута!

Ставьте перед собой реальные цели. Достижение успеха зависит от Вас.

Шаг 1. Выбор цели

Шаг 1.1. Чтобы внести информацию о целях Вашей профессиональной карьеры перейдите в меню «Личный кабинет/**Выбор цели**»



Шаг 1.2. В открывшейся форме выберите один из двух вариантов: «Трудоустройство» или «Организация собственного дела».

Трудоустройство: ☐ Организация собственного дела: ☐



Выберите цель Вашей профессиональной карьеры

Цель «Трудоустройство»:

Шаг 1.3. При выборе цели «Трудоустройство», детализируйте информацию о предпочитаемых виде экономической деятельности (сфере, где планируете работать), должности, графике работы, типе занятости, ожидаемой зарплате.

Выберите цель Вашей профессиональной карьеры

Цели профессионального развития выпускника Трудоустройство: Организация собственного дела:

Ваше представление о будущей работе

Вид экономической деятельности: -- Выберите направление -- Должность:

График работы: Нормальная продолжительность рабочего времени Тип занятости: Полная занятость Средняя зарплата: Средняя зарплата

Предприятие (организация)

Сохранить

В выпадающем списке выберите вид экономической деятельности, в зависимости от Ваших представлений о том, где Вы предполагаете работать.

Например, если специальность «Технология хлеба, кондитерских и макаронных изделий» и Вы планируете трудоустроиться на хлебозавод, то выбираете вид экономической деятельности – «Обрабатывающие производства». Если предполагаете трудоустроиться на работу в столовую, то вид экономической деятельности – «Деятельность гостиниц и предприятий общественного питания».

Ваше представление о будущей работе

Вид экономической деятельности: -- Выберите направление -- Должность:

-- Выберите направление --

- СЕЛЬСКОЕ, ЛЕСНОЕ ХОЗЯЙСТВО, ОХОТА, РЫБОЛОВСТВО И РЫБОВОДСТВО
- ДОБЫЧА ПОЛЕЗНЫХ ИСКОПАЕМЫХ
- ОБРАБАТЫВАЮЩИЕ ПРОИЗВОДСТВА
- ОБЕСПЕЧЕНИЕ ЭЛЕКТРИЧЕСКОЙ ЭНЕРГИЕЙ, ГАЗОМ И ПАРОМ; КОНДИЦИОНИРОВАНИЕ ВОЗДУХА
- ВОДОСНАБЖЕНИЕ; ВОДООТВЕДЕНИЕ, ОРГАНИЗАЦИЯ СБОРА И УТИЛИЗАЦИИ ОТХОДОВ, ДЕЯТЕЛЬНОСТЬ ПО ЛИКВИДАЦИИ ЗАГРЯЗНЕНИЙ
- СТРОИТЕЛЬСТВО
- ТОРГОВЛЯ ОПТОВАЯ И РОЗНИЧНАЯ; РЕМОНТ АВТОТРАНСПОРТНЫХ СРЕДСТВ И МОТОЦИКЛОВ
- ТРАНСПОРТИРОВКА И ХРАНЕНИЕ
- ДЕЯТЕЛЬНОСТЬ ГОСТИНИЦ И ПРЕДПРИЯТИЙ ОБЩЕСТВЕННОГО ПИТАНИЯ**
- ДЕЯТЕЛЬНОСТЬ В ОБЛАСТИ ИНФОРМАЦИИ И СВЯЗИ
- ДЕЯТЕЛЬНОСТЬ ФИНАНСОВАЯ И СТРАХОВАЯ

В поле «Должность» укажите должность, которую Вы хотели бы занять после окончания профессиональной образовательной организации. Введите любую часть наименования. При введении трех и более букв открывается список, включающий указанное сочетание в своем наименовании. Выберите нужный пункт из списка.

Ваше представление о будущей работе

1 Вид экономической деятельности: -- Выбрать направление --

1 График работы: Нормальная продолжительность рабочего времени

1 Должность: пова

- Заведующий производством (шеф-повар)
- Повар
- Повар детского питания
- Повар судовой
- Шеф-повар

Полная занятость

Предприятие (с)

В поле «График работы» выберите из выпадающего списка вариант, который Вас устраивает.

1 График работы:

- Нормальная продолжительность рабочего времени
- Сменный график
- Гибкий график
- Вахтовый метод
- Неполное рабочее время
- Ненормированный рабочий день
- Любой

В поле «Тип занятости» выберите из выпадающего списка вариант, который Вас устраивает.

1 Тип занятости:

- Полная занятость
- Частичная занятость
- Временная занятость
- Сезонная
- Любой

В поле «Зарплата» Вам нужно отразить ожидаемый уровень оплаты своего труда, вводятся только цифры, зарплата указывается в рублях.

Не торопитесь сразу вписывать в таблицу цифру. Сначала зайдите на несколько известных сайтов (например, astrajob.ru, superjob.ru, hh.ru, rabota.ru, zarplata.ru, job.ru и др.), посвященных поиску работы, и найдите там информацию о том, какие зарплаты предлагают работодатели специалистам Вашего профиля, с Вашим уровнем квалификации, опытом и в соответствии с Вашими пожеланиями к будущей работе.

Обратите внимание! Уровень зарплаты не может быть меньше установленного МРОТ (11280 руб). При появлении информационного окна «Ошибка», нажмите «ОК» и внесите изменения в поле «Зарплата».

Цели профессионального развития выпускника ID - 49514. Трудоустройство: Организация собственного дела: X

Ваше представление о будущей работе

❗ Вид экономической деятельности: СТРОИТЕЛЬСТВО ❗ Должность: Электрогазосварщик

❗ График работы: Нормальная продолжительность рабочего времени ❗ Тип занятости: Полная занятость ❗ Средняя зарплата: 11000

Зарплата не может быть меньше установленного МРОТ (11280 руб.)!

Ошибка!

Отмена Сохранить

ОК

Поля, отмеченные знаком ❗, являются обязательными для заполнения.

❗ Цели профессионального развития выпускника ID - 29252. Трудоустройство: Организация собственного дела: X

Ваше представление о будущей работе

❗ Вид экономической деятельности: СТРОИТЕЛЬСТВО ❗ Должность: Мастер строительных и монтажных работ

❗ График работы: Нормальная продолжительность рабочего времени ❗ Тип занятости: Полная занятость ❗ Средняя зарплата: 15000

Сохранить

© 2014-2018, Региональный центр трудовых ресурсов

Убедитесь, что все поля заполнены и нажмите

Сохранить

Успешно!

Данные успешно обновлены!

ОК

Знакомство с предприятиями Самарской области, формирование заявки на практику или на дуальное обучение на выбранное предприятие

Шаг 1.4 Нажав опцию меню Выбор цели Вы можете ознакомиться с предприятиями Самарской области, где работают специалисты по выбранной Вами должности, для этого нажмите кнопку **Предприятие (организация)**, Вам предлагается список предприятий, которые предоставили сведения в АИС «Трудовые ресурсы».

Цели профессионального развития выпускника ID - 39079. Трудоустройство: Организация собственного дела:

Ваше представление о будущей работе

Вид экономической деятельности: ОБРАБАТЫВАЮЩИЕ ПРОИЗВОДСТВА Должность: Водитель автомобиля

График работы: Нормальная продолжительность рабочего вре Тип занятости: Полная занятость Средняя зарплата: 11280

Предприятие (организация) Введите результаты достижения поставленной Вами цели

Сведения о достижении

Обратите внимание! Вам предлагаются только те предприятия (организации), которые предоставили сведения в АИС «Трудовые ресурсы»

Отмена Сохранить

Нажмите на **+**, чтобы посмотреть предприятия в любом населенном пункте Самарской области.

Список предприятий, на которых есть работники по данной должности. Должность: "Водитель автомобиля".				
Регион / Населенный пункт / Организация		Карточка орг.	Подать заявку на практику	Подать заявку на дуальное обучение
+ Самарская область				

Список предприятий, на которых есть работники по данной должности.
Должность: "Водитель автомобиля".

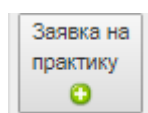
Регион / Населенный пункт / Организация	Карточка орг.	Подать заявку на практику	Подать заявку на дуальное обучение
— Самарская область			
+ г Тольятти			
+ г Самара			
+ Кошкинский р-н, с Надеждино			
+ Кошкинский р-н, с Кошки			
+ Красноармейский р-н, с Красноармейское			
+ Большеглушицкий р-н, с Большая Глушица			
+ Большечерниговский р-н, с Большая Черниговка			
+ г Чапаевск			
+ г Жигулевск			
+ г Сызрань			

Выберите предприятие, посмотрите Карточку организации, где представлены основные сведения о предприятии: адреса, телефоны, средняя заработная плата, ссылка на сайт и т.п.

Список предприятий, на которых есть работники по данной должности.
Должность: "Водитель автомобиля".

Регион / Населенный пункт / Организация	Карточка орг.	Подать заявку на практику	Подать заявку на дуальное обучение
— Самарская область			
— г Тольятти			

Шаг 1.5 На любое предприятие Вы можете подать заявку на практику, нажмите на кнопку



Заполните поля в открывшейся форме: курс, направление подготовки, адрес, срок прохождения практики, наименование практики, профессиональный модуль либо тему диплома.

Отправить

После заполнения всех обязательных полей, нажмите кнопку

Отправить заявку на практику:

X

Фамилия:

Имя:

Отчество:

Дата рождения:

Образовательная организация:

Курс:

Направление, Специальность, Проф. подготовка:

E-mail:

Телефон:

Адрес:

Прежде, чем заполнить следующие поля, уточните информацию у представителя Вашей образовательной организации, отвечающего за организацию практики:

Срок прохождения практики: с по

Наименование

практики:

Учебная
☺

Производственная
☺

Преддипломная
☺

Отмена

Отправить

Ваша заявка будет рассмотрена работодателем, в ответ Вы получите уведомление, которое можно будет посмотреть в разделе «Мои заявки».

Список заявок		
Название Предприятия	Ответ	Удалить
Тестовая организация	Посмотреть	Удалить
Тестовая организация	Посмотреть	Удалить

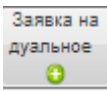
Распечатать

Фамилия	Иванов
Имя	Иван
Отчество	Александрович
Год рождения	1997
Специальность	440202 Преподавание в начальных классах
Образовательная организация	ГАПОУ
Курс	4
Название предприятия	Тестовая организация
Дата начала практики	09.09.2018
Дата окончания практики	15.09.2018
Наименование практики	дипломная
Проф.модуль/Диплом	Методика преподавания...
Результат	Вы приглашены на практику
Требования	Дисциплинированность
Контактное лицо	Петров Александр Иванович
Должность	преподаватель
Телефон	2147483647
email	

Close

Вы можете распечатать этот документ.

Шаг 1.6 Вы можете подать заявку на дуальное обучение на интересующее Вас

предприятие, для этого нажмите кнопку .

Заполните поля в открывшейся форме: курс, направление подготовки, адрес, должностную позицию, по которой Вы хотели бы проходить дуальное обучение (в соответствии с получаемой специальностью, профессией).

После заполнения всех обязательных полей, нажмите кнопку .

Отправить заявку на дуальное обучение:

X

❶ Фамилия:
 ❶ Имя:
 Отчество:
 ❶ Дата рождения:
 ❶ Образовательная организация:
 ❶ Направление, Специальность, Проф. подготовка:
 ❶ Курс:
 ❶ E-mail:
 ❶ Телефон:
 ❶ Адрес:
 Прошу рассмотреть возможность принять меня на дуальное обучение на Ваше предприятие по должностной позиции:

Отмена

Отправить

Ваша заявка будет рассмотрена работодателем, в ответ Вы получите уведомление, которое можно будет посмотреть в разделе «Мои заявки».

Список заявок

Название Предприятия	Ответ	Удалить
Тестовая организация	<input type="button" value="Посмотреть"/>	<input type="button" value="Удалить"/>
Тестовая организация	<input type="button" value="Посмотреть"/>	<input type="button" value="Удалить"/>

[Распечатать](#)

Фамилия	Иванов
Имя	Иван
Отчество	Александрович
Год рождения	1997
Специальность	440202 Преподавание в начальных классах
Образовательная организация	ГАПОУ ТСПК
Курс	4
Название предприятия	Тестовая организация
Должностная позиция	Преподаватель в начальных классах
Результат	Вы приглашены на дуальное обучение
Требования	Ответственность
Контактное лицо	Петров Иван Анатольевич
Должность	Преподаватель
Телефон	999999999
email	

[Close](#)

Цель «Организация собственного дела»

При выборе цели «Организация собственного дела» сформулируйте свои представления о собственном бизнесе.

Цели профессионального развития выпускника ID - 39079. Трудоустройство: Организация собственного дела: X

Ваше представление о собственном бизнесе

1 Вид предпринимательской деятельности: Производственная деятельность

2 Планируемая дата открытия: 20.09.2019

3 Планируемое количество штатных работников: 1

4 Финансовые источники: Собственные средства

5 Планируемая средняя зарплата на предприятии: 11280

Введите результаты достижения поставленной Вами цели

Сведения о достижении (недостижении) результатов: ДА: НЕТ:

Отмена Сохранить

Поля, отмеченные знаком 1, являются обязательными для заполнения.

В поле «Вид предпринимательской деятельности» Вы выбираете один вариант из выпадающего списка.

Цели профессионального развития выпускника ID - 39079. Трудоустройство: Организация собственного дела: X

Ваше представление о собственном бизнесе

1 Вид предпринимательской деятельности:

- Производственная деятельность
- Производственная деятельность
- Коммерческо-торговая деятельность
- Финансово-кредитная деятельность
- Посредническая деятельность
- Страховая деятельность

2 Планируемая дата открытия: 20.09.2018

3 Планируемое количество штатных работников: 1

4 Планируемая средняя зарплата на предприятии: 11280

Введите результаты достижения поставленной Вами цели

Поле «Планируемая дата открытия» можно заполнить простым вводом даты или выбрав дату из календаря.

В поле «Финансовые источники» Вы выбираете один вариант из выпадающего списка.

Цели профессионального развития выпускника ID - 39079. Трудоустройство: Организация собственного дела:

Ваше представление о собственном бизнесе

Вид предпринимательской деятельности: Производственная деятельность

Планируемая дата открытия: 20.09.2018

Планируемое количество штатных работников: 1

Финансовые источники:

- Собственные средства
- Собственные средства
- Заёмные средства
- Привлечённые средства
- Ассигнования из бюджета и поступления из внебюджетных фондов

Планируемая средняя зарплата на предприятии: 11280

НЕТ:

В поля «Планируемое количество штатных работников» и «Планируемая средняя зарплата на предприятии» вводятся только цифры. Зарплата указывается в рублях.

Обратите внимание! Уровень зарплата не может быть меньше установленного МРОТ (11280 руб). При появлении информационного окна «Ошибка», нажмите «ОК» и внесите изменения в поле «Зарплата»

Цели профессионального развития выпускника ID - 49514. Трудоустройство: Организация собственного дела:

Ваше представление о собственном бизнесе

Вид предпринимательской деятельности: Производственная деятельность

Планируемая дата открытия: 30.01.2019

Планируемое количество штатных работников: 1

Финансовые источники:

- Собственные средства

Планируемая средняя зарплата на предприятии: 11000

Ошибка!

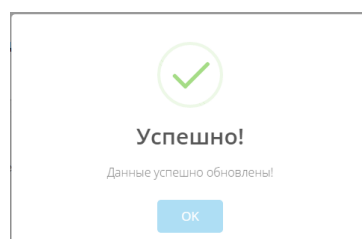
Планируемая средняя зарплата не может быть меньше установленного МРОТ (11280 руб.)!

Отмена Сохранить

ОК

Убедитесь, что все поля заполнены и нажмите

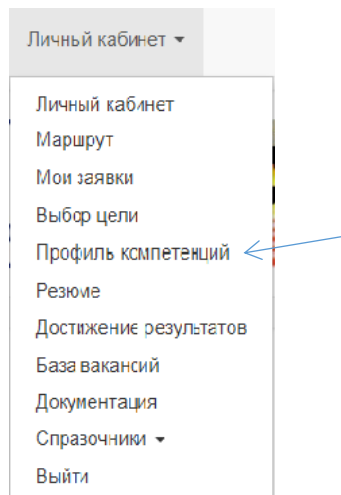
Сохранить



Нажмите ОК в появившемся информационном окне.

Шаг 2. Профиль компетенций

Чтобы провести самооценку уровня развития своих компетенций перейдите в меню «Личный кабинет/профиль компетенций».



Выберите Ваше направление подготовки

В открывшемся окне, Вы отражаете результаты самооценки по 3 блокам компетенций:

Блок 1. Компетенции, необходимые для трудоустройства на должность

Блок 2. Компетенции работника, необходимые в условиях инновационного развития экономики

Блок 3. Общие компетенции

по каждой компетенции выбираете вариант самооценки в соответствии со шкалой:

- 1 – совсем не владею
- 2 – недостаточно владею
- 3 – достаточно владею
- 4 – уверенно владею
- 5 – владею в совершенстве

Если выбрана цель «Трудоустройство»

Шаг 2.1. Заполнение Блока 1. Компетенции, необходимые для трудоустройства на должность.

Профессиональная компетенция – это способность успешно действовать на основе практического опыта, умений и знаний при решении профессиональных задач.

Самооценка Печать

Выберите Вашу профессию/специальность/направление подготовки.

440202 Преподавание в начальных классах ▼

Редактирование Профиль компетенций выпускника

Блок 1. Компетенции, необходимые для трудоустройства на должность.

32 Анализировать процесс и результаты внеурочной деятельности и отдельных занятий.	Уверенно владею ▼
36 Анализировать процесс и результаты проведения внеклассных мероприятий.	Достаточно владею ▼
40 Анализировать результаты работы с родителями.	Достаточно владею ▼

Вам предложен перечень профессиональных компетенций, по специальности/профессии, которой обучаетесь, Вы выбираете вариант самооценки по каждой компетенции в соответствии с предложенной шкалой.

Шаг 2.2 Заполнение Блока 2. Компетенции работника, необходимые в условиях инновационного развития экономики.

Вам предложен перечень компетенций, необходимых в условиях инновационного развития экономики, Вы выбираете вариант самооценки по каждой компетенции в соответствии с предложенной шкалой.

Блок 2. Компетенции работника, необходимые в условиях инновационного развития экономики.

2663 Способность предвидеть трудности, находить способы решения проблем	Недостаточно владею ▼
2666 Способность инициировать (предлагать) свои идеи	Уверенно владею ▼
2668 Способность нестандартно мыслить	Уверенно владею ▼
2669 Способность к системному анализу, установлению взаимосвязей и закономерностей и обработке информации, представленной в виде абстрактных схем и сложных структур	Достаточно владею ▼

Шаг 2.3 Заполнение блока 3. Общие компетенции.

В Блоке 3 Вам предложен перечень общих компетенций по специальности/профессии, которой обучаетесь, Вы выбираете вариант самооценки по каждой компетенции в соответствии с предложенной шкалой.

Блок 3. Общие компетенции.	
583 Использовать информационно-коммуникационные технологии для совершенствования профессиональной деятельности.	Недостаточно владею ▼
1090 Организовывать собственную деятельность, определять методы решения профессиональных задач, оценивать их эффективность и качество.	Уверенно владею ▼
1210 Осуществлять поиск, анализ и оценку информации, необходимой для постановки и решения профессиональных задач, профессионального и личностного развития.	Уверенно владею ▼
1224 Осуществлять профессиональную деятельность в условиях обновления ее целей, содержания, смены технологий.	Уверенно владею ▼
1225 Осуществлять профилактику травматизма, обеспечивать охрану жизни и здоровья детей.	Недостаточно владею ▼

Шаг 2.4 После заполнения самооценки по всем компетенциям нажмите кнопку

Профиль компетенций выпускника

Самооценка

Печать

Выберите Вашу профессию/специальность/направление подготовки.

440202 Преподавание в начальных классах

Редактирование

Профиль компетенций выпускника

Вы получаете Результат заполнения самооценки - собственный профиль компетенций, с указанием сформированных и дефицитных компетенций. Вы можете его распечатать, нажав кнопку

Печать

Если выбрана цель «Организация собственного дела»

В открывшемся окне, Вы отражаете результаты самооценки по 3 блокам компетенций:

Блок 1. Компетенции, необходимые для открытия собственного дела

Блок 2. Компетенции работника, необходимые в условиях инновационного развития экономики

Блок 3. Общие компетенции

по каждой компетенции выбираете вариант самооценки в соответствии со шкалой:

- 1 – совсем не владею
- 2 – недостаточно владею
- 3 – достаточно владею
- 4 – уверенно владею
- 5 – владею в совершенстве

Шаг 2.5 Заполнение Блока 1. Компетенции, необходимые для открытия собственного дела.

Вам предложен перечень компетенций, необходимых для открытия собственного дела, Вы выбираете вариант самооценки по каждой компетенции в соответствии с **предложенной шкалой**.

Блок 1. Компетенции, необходимые для открытия собственного дела.	
3021 Способность разрабатывать бизнес-проекты	-- Не выбрано --
3022 Способность анализировать рыночные потребности и спрос на новые товары и услуги	-- Не выбрано --
3023 Способность находить и привлекать ресурсы к реализации бизнес-проектов	-- Не выбрано --
3024 Способность организовывать производство продукции	-- Не выбрано --
3025 Способность управлять денежными потоками	-- Не выбрано --

Шаг 2.6 Заполнение Блока 2. Компетенции работника, необходимые в условиях инновационного развития экономики.

Вам предложен перечень компетенций, необходимых в условиях инновационного развития экономики, Вы выбираете вариант самооценки по каждой компетенции в соответствии с **предложенной шкалой**.

Блок 2. Компетенции работника, необходимые в условиях инновационного развития экономики.	
2663 Способность предвидеть трудности, находить способы решения проблем	-- Не выбрано --
2666 Способность инициировать (предлагать) свои идеи	-- Не выбрано -- Совсем не владею Недостаточно владею Достаточно владею Уверенно владею Владею в совершенстве
2668 Способность нестандартно мыслить	-- Не выбрано --
2669 Способность к системному анализу, установлению взаимосвязей и закономерностей и обработке информации, представленной в виде абстрактных схем и сложных структур	-- Не выбрано --
2674 Способность управлять проектами и процессами	-- Не выбрано --
2675 Способность ориентироваться на запросы потребителя	-- Не выбрано --
2676 Свободное владение иностранным языком	-- Не выбрано --
2678 Способность применять подходы, методы, направленные на оптимизацию производства, уменьшение возможных издержек и увеличение производительности труда	-- Не выбрано --
2680 Способность эффективно действовать в чрезвычайных ситуациях	-- Не выбрано --
2681 Использовать средства физической культуры для сохранения и укрепления здоровья	-- Не выбрано --
2684 Пользоваться профессиональной документацией	-- Не выбрано --

Шаг 2.7 Заполнение блока 3. Общие компетенции.

В Блоке 3 Вам предложен перечень общих компетенций по специальности/профессии, которой обучаетесь, Вы выбираете вариант самооценки по каждой компетенции в соответствии с **предложенной шкалой**.


Трудовые ресурсы Главная О Системе Контакты Личный кабинет ▾

Блок 3. Общие компетенции.

63 Бережно относиться к историческому наследию и культурным традициям народа, уважать социальные, культурные и религиозные различия.	-- Не выбрано --
64 Брать на себя ответственность за работу подчиненных членов команды и результат выполнения заданий.	-- Не выбрано -- Совсем не владею Недостаточно владею Достаточно владею Уверенно владею Владею в совершенстве
66 Быть готовым брать на себя нравственные обязательства по отношению к природе, обществу и человеку.	-- Не выбрано --
85 Вести здоровый образ жизни, заниматься физической культурой и спортом для укрепления здоровья, достижения жизненных и профессиональных целей.	-- Не выбрано --
581 Использовать информационно-коммуникационные технологии в профессиональной деятельности.	-- Не выбрано --
1072 Организовывать рабочее место с соблюдением требований охраны труда, производственной санитарии, инфекционной и противопожарной безопасности.	-- Не выбрано --
1085 Организовывать собственную деятельность, выбирать типовые методы и способы выполнения профессиональных задач, оценивать их выполнение и качество.	-- Не выбрано --
1099 Ориентироваться в условиях смены технологий в профессиональной деятельности.	-- Не выбрано --
1209 Осуществлять поиск и использование информации, необходимой для эффективного выполнения профессиональных задач, профессионального и личного развития.	-- Не выбрано --
1456 Понимать сущность и социальную значимость своей будущей профессии, проявлять к ней устойчивый интерес.	-- Не выбрано --

Шаг 2.8 После заполнения самооценки по всем компетенциям нажмите кнопку

Профиль компетенций выпускника


Самооценка  Печать

Выберите Вашу профессию/специальность/направление подготовки.

440202 Преподавание в начальных классах

Редактирование [Профиль компетенций выпускника](#)

Вы получаете Результат заполнения самооценки - собственный профиль компетенций, с указанием сформированных и дефицитных компетенций. Вы можете его распечатать, нажав кнопку

 Печать

Шаг 3. Резюме

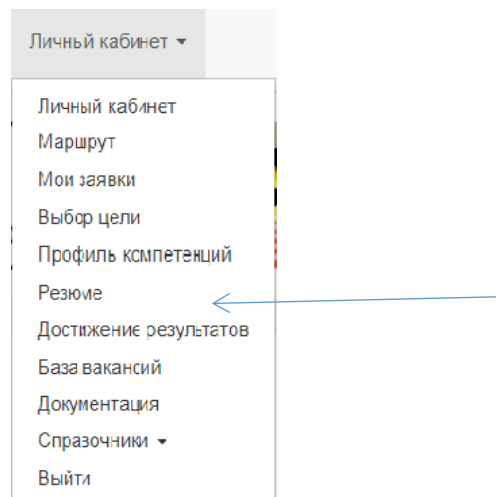
Применительно к поиску работы, **резюме** – это описание способностей человека, которые делают его конкурентоспособным на рынке труда.

Цель резюме – привлечь внимание к себе при первом, как правило, заочном знакомстве, произвести благоприятное впечатление и побудить работодателя пригласить Вас на личную встречу.

Резюме должно способствовать решению трех важнейших задач:

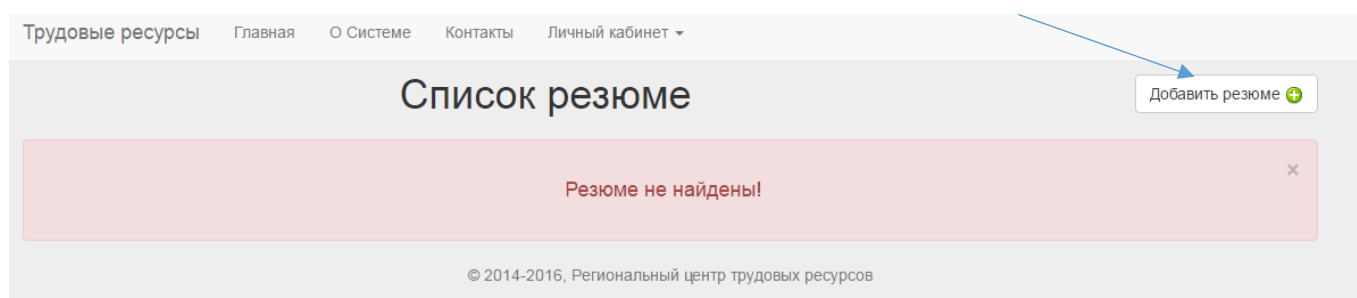
- Резюме должно быть составлено так, чтобы оно являлось источником Ваших биографических данных и информации о Вашем профессиональном опыте;
- Давало дополнительные сведения, которые заинтересуют работодателя и позволят подготовиться к проведению полноценного интервью с Вами;
- Отвечало на вопрос, соответствуете ли Вы требованиям, установленным работодателем для данной работы.

Для того чтобы начать работу в данном разделе перейдите в меню «Личный кабинет/Резюме».



Составление резюме

Шаг 3.1 Для создания «Резюме» нажмите кнопку «Добавить резюме».



В открывшемся окне отображаются анкетные данные, внесенные в систему: ФИО, год рождения, телефон, E-mail. При необходимости Вы можете внести изменения в поля «E-mail», «Телефон».

Добавление резюме.

Должность:	<input type="text" value="Должность"/>							
Вид экономической деятельности:	<input type="text" value="-- Выбрать --"/>							
ФИО:	<input type="text" value="Иванов Иван Иванович"/>	Год рождения:	<input type="text" value="1996"/>					
Телефон:	<input type="text" value="+7 (111) 111-11-11"/>	E-mail:	<input type="text" value="ppppppp@mail.ru"/>					
Адрес проживания:	<input type="text" value="Индекс"/>	<input type="text" value="Регион"/>	<input type="text" value="Нас. пункт"/>	<input type="text" value="Улица"/>	<input type="text" value="Дом"/>	<input type="text" value="Корп."/>	<input type="text" value="Блок"/>	<input type="text" value="Кв."/>
Учебное заведение:	<input type="text" value="Региональный центр трудовых ресурсов"/>		Год окончания:	<input type="text" value="2017"/>				
Направление, Специальность, Проф. подготовка:	<input type="text" value="-- Выбрать --"/>							
Дополнительные квалификации:	<input type="text" value="Добавить дополнительную квалификацию"/>							

Уровень образования:

-- Не выбрано --

Заполняется в случае, если Вы имеете еще одно профессиональное образование.

Образование:	<input type="text" value="Специальность/Профессия/Направлен"/>	<input type="text" value="N"/>	<input type="text" value="Учебное заведение"/>	<input type="text" value="2016"/>	<input type="text" value="Добавить"/>
	<input type="text" value="Дополнительные квалификации"/>				<input type="text" value="Добавить"/>

Данные о прохождении практик студентов:

Джи Эм-АВТОВАЗ* (Прохождение производственной практики):	<input type="checkbox"/>
ВАЗинтерсервис (Прохождение производственной практики):	<input type="checkbox"/>

Опыт работы (если есть):

<input type="text" value="Должность"/>	<input type="text" value="Организация"/>	<input type="text" value="Начало"/>	<input type="text" value="Окончание"/>	<input type="text" value="Добавить"/>
--	--	-------------------------------------	--	---------------------------------------

Компетенций нет, потому что не выбрана профессия/специальность/направление подготовки!

Ограничения по здоровью:

-- Не выбрано --

Готов к переезду:	<input type="checkbox"/>
Достижения:	Победы в конкурсах проф. мастерства, олимпиадах, участие в конференциях и т. д.
Дополнительная информация:	Дополнительная информация
<input checked="" type="checkbox"/> Согласие на обработку персональных данных:	
<input type="checkbox"/> С целью трудоустройства даю согласие на обработку (сбор, систематизация, накопление, хранение, изменение, использование, обезличивание, блокирование, уничтожение) моих персональных данных (ПДн) работодателю без передачи таких данных третьим лицам, то есть на совершение действий предусмотренных ФЗ №152 "О персональных данных" Настоящее согласие может быть отозвано мной в письменной форме в любое время по моему усмотрению.	

Участник Абилимпикс	<input checked="" type="checkbox"/>
Название раздела	IT-технологии
Наименования компетенции	Робототехника
Победитель/призер Абилимпикс	<input checked="" type="checkbox"/>
Показывать информацию об Абилимпикс работодателю:	<input type="checkbox"/>
Участник WSR	<input checked="" type="checkbox"/>
Название раздела	Информационные и коммуникационные технологии
Наименования компетенции	Информационные кабельные сети
Победитель/призер WSR	<input checked="" type="checkbox"/>
Показывать информацию об WSR работодателю:	<input type="checkbox"/>

[Сохранить как черновик](#)
[Сохранить и опубликовать](#)

В резюме автоматически отображается информация:

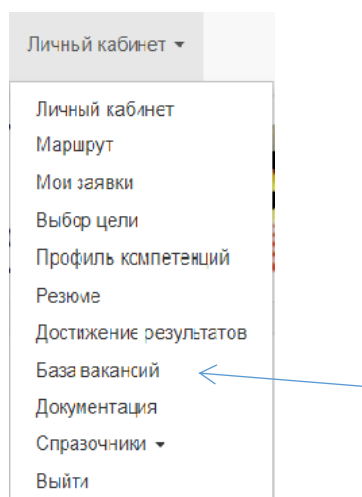
- учебное заведение,
- год окончания обучения,
- квалификации,
- информация о прохождении практики,
- информация об участии в чемпионате Абилимпикс (для отображения информации у Работодателя в резюме необходимо установить галочку в поле Показывать информацию об Абилимпикс работодателю: ☒)

- информация об участии в чемпионате WorldSkills (для отображения информации у Работодателя в резюме необходимо установить галочку в поле Показывать информацию об WSR работодателю: ☒)

Поля отмеченные знаком  являются обязательными для заполнения.

Шаг 3.2. В поле «Должность» укажите должность, на которую Вы претендуете. Введите любую часть наименования. При введении трех и более букв открывается список, включающий указанное сочетание в своем наименовании. Выберите нужный пункт из списка. При необходимости можете **редактировать**. Внизу подсказка, указана та должность, которую Вы указали при формировании цели «Трудоустройство», Вы можете выбрать ту же должность, либо указать другую. **Внимание!** В системе автоматически формируется список вакансий предприятий в соответствии с указанной должностью. Прежде чем заполнить должность, Вы

можете посмотреть вакансии, которые выставлены работодателями. Для этого в меню личного кабинета выберите «База вакансий»



Откроется окно «Перечень вакансий». Чтобы просмотреть все вакансии нажмите кнопку «Поиск», либо задайте фильтры по должности или по населенному пункту.

Перечень вакансий работодателей

Для просмотра всех вакансий нажмите ПОИСК

Введите наименование должности Введите наименование населенного пункта **ПОИСК** **X**

На основании заданного критерия поиска будут выведен список вакансий

Главная Контакты Личный кабинет ▾

Перечень вакансий работодателей

Для просмотра всех вакансий нажмите ПОИСК

Данные из справочника 25816 Преподаватель (в начальной школе) Введите наименование населенного пункта **ПОИСК** **X**

25816 Преподаватель (в начальной школе)		Код ОКЗ: 3310		Количество вакансий: 2						
Предмет, дисциплина или специальность/ профессия/ направление, по которым осуществляется подготовка студентов или специализация	Населенный пункт	Организация	Вакантные места	Проф. образование	1.Тип занятости 2.Тип работы 3.График работы	Зарплата	Инвалиды, ОВЗ	Дата изменения	Доп. информация	
	г Тольятти	6207 Тестовая организация	1	Среднее профессиональное	1.Полная занятость 2.На территории работодателя 3.Нормальная продолжительность рабочего времени	11280 руб.	Нет	10.06.2019	ингородским предоставляется общежитие	

Для просмотра карточки Организации нажмите на её наименование:

Перечень вакансий работодателей
 Для просмотра всех вакансий нажмите **ПОИСК**

Данные из справочника: 25816 Преподаватель (в начальной школе)

Введите наименование населенного пункта: **ПОИСК** **X**

25816 Преподаватель (в начальной школе)		Код ОКЗ: 3310		Количество вакансий: 2					
Предмет, дисциплина или специальность/ профессия/ направление, по которым осуществляется подготовка студентов или специализация	Населенный пункт	Организация	Вакантные места	Проф. образование	1.Тип занятости 2.Тип работы 3.График работы	Зарплата	Инвалиды, ОБЗ	Дата изменения	Доп. информация
	г Тольятти	6207 Тестовая организация	1	Среднее профессиональное	1.Полная занятость 2.На территории работодателя 3.Нормальная продолжительность рабочего времени	11280 руб.	Нет	10.06.2019	иногородним предоставляется общежитие

Карточка организации

Шаг 3.3 Поле «Вид экономической деятельности».

В выпадающем списке выберите вид экономической деятельности, в зависимости от Ваших представлений о том, где Вы предполагаете работать. Например, если должность «Техник-технолог» по специальности «Технология хлеба, кондитерских и макаронных изделий» и Вы планируете трудоустроиться на хлебозавод, то выбираете вид экономической деятельности – «Обрабатывающие производства». Если предполагаете трудоустроиться на работу в столовую, то вид экономической деятельности – «Деятельность гостиниц и предприятий общественного питания».

Добавление резюме.

Должность:	Техник-технолог Ведущий специалист в Администрации Президента Российской Федерации
Вид экономической деятельности:	ДЕЯТЕЛЬНОСТЬ ГОСТИНИЦ И ПРЕДПРИЯТИЙ ОБЩЕСТВЕННОГО ПИТАНИЯ
ФИО:	
Телефон:	
Адрес проживания:	ДЕЯТЕЛЬНОСТЬ ГОСТИНИЦ И ПРЕДПРИЯТИЙ ОБЩЕСТВЕННОГО ПИТАНИЯ
Учебное заведение:	
Направление, Специальность, Проф. подготовка:	

3.4 Укажите адрес проживания, заполнив поля: Регион, Населенный пункт, остальные поля являются необязательными.

Адрес проживания:	Индекс	Регион	Нас. пункт	Улица	Дом	Корп.	Блок	Кв.
-------------------	--------	--------	------------	-------	-----	-------	------	-----

3.5 Выберите направление, специальность в предложенном списке

Направление, Специальность, Проф. подготовка:	-- Выберите --
---	----------------

3.6 Укажите дополнительные квалификации, если есть

Дополнительные квалификации:	Добавить дополнительную квалификацию	+
Дополнительные квалификации отсутствуют!		

3.7 Заполните поле «Уровень образования», выбрав ваш уровень образования из выпадающего списка.

Уровень образования:	-- Не выбрано --
	Основное общее (9 классов) Основное общее (11 классов) Среднее профессиональное (Профессия) Среднее профессиональное (Специальность) Высшее

Шаг 3.8 Блок Образование.

Заполняется в случае, если Вы имеете еще одно профессиональное образование, при наличии документа о профессиональном образовании на момент заполнения. Таких блоков может быть несколько.

При заполнении информации об образовании выберите позицию кнопки



СПО/ВПО

или



профессиональная подготовка

Внесение данных о специальности / направлении подготовки возможно двумя способами.

Способ 1. Введите соответствующий код (без точек) из общероссийского Перечня профессий и специальностей среднего профессионального образования или Перечня направлений подготовки (специальностей) высшего профессионального образования. При введении трех и более символов открывается список специальностей/профессий, номера которых начинаются с указанных цифр.

Образование:	<input type="text" value="4202"/>		<input type="text" value="Учебное заведение"/>	<input type="text" value="2016"/>	
	<div>420201 Реклама 420202 Издательское дело</div>		ости/Профессии/Направления под		

Выберите нужную позицию.


Способ 2. Введите любую часть наименования направления. При введении трех и более букв открывается список специальностей/профессий, включающих указанное сочетание в своем наименовании.

Образование:	<input type="text" value="рек"/>		<input type="text" value="Учебное заведение"/>	<input type="text" value="2016"/>	
	<div>420101 Агент рекламный 420201 Реклама 440205 Коррекционная педагогика в начальном образовании 420301 Реклама и связи с общественностью 490303 Рекреация и спортивно-оздоровительный туризм 070402 Реконструкция и реставрация архитектурного наследия 420401 Реклама и связи с общественностью 070902 Реконструкция и реставрация архитектурного наследия 070302 Реконструкция и реставрация архитектурного наследия</div>				
Данные о прохождении практик студентов:					
Опыт работы (если есть):					

Выберите нужную позицию.

Заполнение поля «Учебное заведение».

В поле «Учебное заведение» введите любую часть наименования. При введении трех и более букв открывается список, включающий указанное сочетание в своем наименовании. Выберите нужный пункт из списка.


Если нужного параметра нет в списке, нажмите кнопку  и заполните форму для добавления.

Внимание! Прежде, чем добавлять новую организацию, убедитесь, что ее нет в списке.

После заполнения формы нажмите кнопку «Добавить».



Поле «Год окончания» заполняется выбором позиции из выпадающего списка.

Заполняется в случае, если Вы имеете еще одно профессиональное образование.

Образование:	Специальности/Профессия/Направлен 	Учебное заведение	2016 ▾ <div style="border: 1px solid #ccc; padding: 5px; margin-top: 5px;"> 1997 1998 1999 2000 2001 2002 2003 2004 2005 2006 2007 2008 2009 2010 2011 2012 2013 2014 2015 2016 </div>
	Дополнительные квалификации		
Данные о прохождении практик студентов:	Джи Эм-АВТОВАЗ" (Прохождение производственной практики):		
	ВАЗинтерсервис (Прохождение производственной практики):		

Поле «Дополнительные квалификации» заполняется при наличии.

Введите любую часть наименования направления. При введении трех и более букв открывается список специальностей/профессий, включающих указанное сочетание в своем наименовании.

Образование:	рек 	Учебное заведение	2016 ▾ <div style="border: 1px solid #ccc; padding: 5px; margin-top: 5px;"> 1997 1998 1999 2000 2001 2002 2003 2004 2005 2006 2007 2008 2009 2010 2011 2012 2013 2014 2015 2016 </div>		<div style="background-color: #4caf50; color: white; padding: 5px; border-radius: 5px;">Добавить</div>
	<div style="border: 1px solid #ccc; padding: 5px; margin-bottom: 5px;">пов</div> <div style="border: 1px solid #ccc; padding: 5px;"> Аппаратчик обезжиривания сиропов мягчения Аппаратчик получения сиропов Аппаратчик производства изотопов Аппаратчик установки разделения стабильных изотопов Варщик сиропов соков экстрактов Государственный инспектор по охране территории государственного природного заповедника Директор государственного природного заповедника Заведующий производством (шеф-повар) Изготовитель капов </div>				
Данные о прохождении практик студентов:					
Опыт работы (если есть):					

Выберите нужную позицию и нажмите кнопку



Убедитесь, что выбранные данные сохранены и появились ниже поля ввода.

Образование:

Заполняется в случае, если Вы имеете еще одно профессиональное образование.

220206 Сварочное производство	N	Учебное заведение	2016
Дополнительные квалификации			+
Газосварщик			←

Могут быть добавлены несколько наименований дополнительной квалификации.

Для удаления внесенной дополнительной квалификации нажмите кнопку



После внесения сведений об образовании нажмите кнопку **Добавить**. Убедитесь, что внесенные сведения появились ниже.

Если у Вас несколько документов о профессиональном образовании, повторите шаг 3.8 для внесения информации.

Образование:

Заполняется в случае, если Вы имеете еще одно профессиональное образование.

Специальности/Профессия/Направлен	N	Учебное заведение	2016	Добавить
Дополнительные квалификации			+	

Направление подготовки: 220206 Сварочное производство Организация: ГБОУ Год: 2016 1076

Для удаления внесенных данных нажмите кнопку  .


Шаг 3.9 Поле «Опыт работы» заполняется при наличии у Вас опыта профессиональной деятельности.

В поле «Должность» начните вводить наименование, при введении трех и более букв открывается список должностей, включающих указанное сочетание в своем наименовании. Заполните поле, выбрав нужный пункт из списка.

Опыт работы (если есть):	<input type="text" value="вод"/>	<input type="text" value="Организация"/>	<input type="text" value="05.10.201"/>	<input type="text" value="05.10.201"/>	<input type="button" value="Добавить"/>
Блок 1. Компетенции, необходимые для открытия собственного дела:	Водитель автомобиля				
	Водитель азросаней				
	Водитель вездехода				
	Водитель городского электротранспорта				
	Водитель дрезины				

Поля «Начало» и «Окончание» можно заполнить простым вводом даты или выбрав дату из календаря.

Вы можете добавить другую информацию об опыте работы, для этого нажмите кнопку и повторите шаг 3.9

Опыт работы (если есть):	<input type="text" value="Должность"/>	<input type="text" value="Организация"/>	<input type="text" value="Начало"/>	<input type="text" value="Окончани"/>	<input type="button" value="Добавить"/>
Воспитатель детей дошкольного возраста					
ДС "Елочка"		26.05.2016	03.10.2016		

Для удаления внесенной информации нажмите кнопку  .

Шаг 3.10 Информация о компетенциях.

Компетенция - способность и готовность применять полученные знания, навыки и умения, имеющиеся личностные качества в практической (профессиональной) деятельности.

Заполнение Блока 1. Компетенции, необходимые для трудоустройства на должность.

В блоке 1. Вам предложен перечень профессиональных компетенций, по специальности/профессии/направлению подготовки, по которой Вы обучаетесь. Ознакомьтесь и определите те компетенции, которыми Вы владеете в достаточной степени. Для включения выбранных компетенций в резюме по указанной должности поставьте галочку в соответствующем чекбоксе (количество не ограничено).

Добавление резюме.

Блок 1. Компетенции, необходимые для трудоустройства на должность.		
178	Выбирать оборудование, приспособления и инструменты для обеспечения производства сварных соединений с заданными свойствами.	<input type="checkbox"/>
327	Выполнять проектирование технологических процессов производства сварных соединений с заданными свойствами.	<input type="checkbox"/>
355	Выполнять расчёты и конструирование сварных соединений и конструкций.	<input type="checkbox"/>
405	Выполнять техническую подготовку производства сварных конструкций.	<input type="checkbox"/>
770	Обеспечивать профилактику и безопасность условий труда на участке сварочных работ.	<input type="checkbox"/>
817	Обоснованно выбирать и использовать методы, оборудование, аппаратуру и приборы для контроля металлов и сварных соединений.	<input type="checkbox"/>
891	Определять причины, приводящие к образованию дефектов в сварных соединениях.	<input type="checkbox"/>
1080	Организовывать ремонт и техническое обслуживание сварочного производства по Единой системе планово-предупредительного ремонта.	<input type="checkbox"/>
1235	Осуществлять разработку и оформление графических, вычислительных и проектных работ с использованием информационно-компьютерных технологий.	<input type="checkbox"/>
1261	Осуществлять текущее и перспективное планирование производственных работ.	<input type="checkbox"/>
1264	Осуществлять технико-экономическое обоснование выбранного технологического процесса.	<input type="checkbox"/>
1301	Оформлять документацию по контролю качества сварки.	<input type="checkbox"/>

Закрыть Добавить

В «Блоке 2» Вам предложен перечень компетенций, необходимых в условиях инновационного развития экономики. Ознакомьтесь и определите те компетенции, которыми Вы владеете в достаточной степени. Для включения выбранных компетенций в резюме по указанной должности поставьте галочку в соответствующем чекбоксе (количество не ограничено).

В блоке 3 Вам предложен перечень общих компетенций, по специальности/профессии/направлению подготовки, по которой Вы обучаетесь. Ознакомьтесь и определите те компетенции, которыми Вы владеете в достаточной степени. Для включения выбранных компетенций в резюме по указанной должности поставьте галочку в соответствующем чекбоксе (количество не ограничено).

Шаг 3.11 В поле «Ограничения по здоровью» выберите Нет или Да из выпадающего списка.

❗ Ограничения по здоровью:


-- Не выбрано --

НЕТ

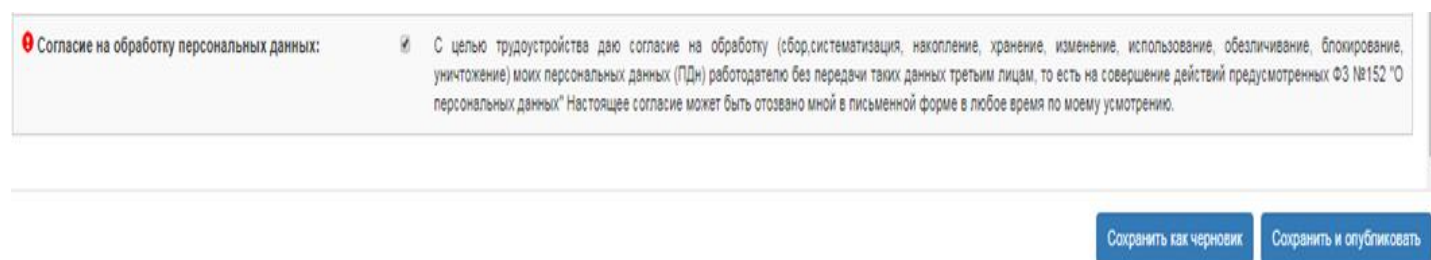
ДА

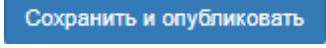
Шаг 3.12 В поле «Достижения» в произвольной форме внесите информацию об участии в конкурсах профессионального мастерства, олимпиадах, участии в конференциях и т.д.


Шаг 3.13. В поле «Дополнительная информация» внесите информацию в произвольной форме о своих деловых и личностных качествах, которые могут заинтересовать работодателя при ознакомлении с Вашим резюме.

Шаг 3.13. Убедитесь в заполнении обязательных полей, отмеченные знаком 

Шаг 3.14. В поле «Согласие на обработку персональных данных» в соответствии с ФЗ № 152 «О персональных данных» при согласии на обработку своих данных с целью трудоустройства проставьте галочку в соответствующем чекбоксе.



Шаг 3.15 При нажатии кнопки  резюме будет сохранено и опубликовано в общей базе для всех заинтересованных работодателей.

При нажатии кнопки  внесенные данные сохранятся, но резюме будет не доступно для отклика на вакансии и не опубликовано в общей базе резюме для всех заинтересованных работодателей.

Основные возможности раздела Резюме

Составление резюме

Добавление резюме.

Должность:	<input type="text" value="Должность"/>	
Вид экономической деятельности:	<input type="text" value="Преподаватель (в начальной школе)"/>	
ФИО:	<input type="text" value=""/>	
Год рождения:	<input type="text" value=""/>	
Телефон:	<input type="text" value=""/>	
E-mail:	<input type="text" value=""/>	
Адрес проживания:	<input type="text" value=""/>	
Учебное заведение:	<input type="text" value=""/>	
Направление, Специальность, Проф. подготовка:	<input type="text" value=""/>	
Дополнительные квалификации:	<input type="text" value=""/>	

Сохранить как черновик Сохранить и опубликовать

Количество Резюме не ограничено.

Для добавления Резюме нажмите кнопку

Добавить резюме +

и заполните поля в открывшемся окне.

Для просмотра «Списка резюме» перейдите в меню «Личный кабинет/Резюме».

Главная

Контакты

Личный кабинет ▾

Список резюме

Добавить резюме +

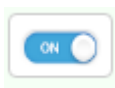
ID	Должность / Вид экономической деятельности	Дата	Действия					
8794	Должность: Агроном Вид экономической деятельности: СЕЛЬСКОЕ, ЛЕСНОЕ ХОЗЯЙСТВО, ОХОТА, РЫБОЛОВСТВО И РЫБОВОДСТВО	14.06.2019			Откликнуться на вакансию	Снять с публикации		

+7(8482)95-22-11(1104)

✉ bcst63@ctrlit.ru

📍 445007, Самарская область, г. Тольятти, ул. Победы, 7, 2 этаж

Переключением кнопки



Вы меняете статус резюме: чистовик (резюме доступно для отклика на вакансию и опубликовано в общей базе для всех заинтересованных работодателей)

либо



черновик (данные сохранены, но резюме не доступно для отклика на вакансию и публикации в базе резюме).

Кнопка







дает возможность просмотреть резюме.

Направление резюме работодателю

Вы можете направить Резюме на конкретное предприятие из списка, где есть соответствующие вакансии. Для этого нажмите на кнопку [Откликнуться на вакансию](#). Вам откроется список вакансий на данную должность, при наличии вакансий. Вы можете посмотреть информацию о предприятии, опубликовавшем вакансию и информацию о вакансии. Выберите из списка предприятия, куда Вы хотите отправить резюме.

Список предприятий на которые есть вакансии по данной должности.
Должность: "Газосварщик".



Регион / Населенный пункт / Организация	Карточка орг.	Сведения о вакансии	Выбор
— Самарская область			
— г. Тольятти			
Тестовая организация Тестовая организация			<input checked="" type="checkbox"/>
ООО "Тестовое предприятие" Общество с ограниченной ответственностью "Предприятие"			<input checked="" type="checkbox"/>

[Отправить резюме](#)

Для просмотра предприятий и вакансий по указанной должности нажмите на кнопку [+ Самарская область](#), затем населенного пункта, который Вас интересует, и выберите предприятие для ознакомления.

Трудовые ресурсы Главная О Системе Контакты Личный кабинет ▾

Список предприятий на которые есть вакансии по данной должности.
Должность: "Монтажник".

Регион / Населенный пункт / Организация	Карточка орг.	Сведения о вакансии	Выбор
— Самарская обл.			
— Тольятти			
ТО Тестовая организация			<input type="checkbox"/>

[Отправить резюме](#)

© 2014-2016, Региональный центр трудовых ресурсов

Вы можете познакомиться с предприятием (карточка организации) и изучить требования работодателя к соответствующей вакансии (сведения о вакансии).

Список предприятий на которые есть вакансии по данной должности.
Должность: "Газосварщик"


Регион / Населенный пункт / Организация	Карточка орг.	Сведения о вакансии	Выбор
Самарская область			
г. Тольятти			
Тестовая организация Тестовая организация			<input checked="" type="checkbox"/>
ООО "Тестовое предприятие" Общество с ограниченной ответственностью "Предприятие"			<input checked="" type="checkbox"/>

Отправить резюме

При необходимости, на основании требований работодателя, Вы можете вернуться и внести корректировку для эффективности своего резюме.

Сделайте свой выбор, проставив галочку в соответствующем чекбоксе, и отправьте резюме, нажав на кнопку «Отправить резюме».

Редактирование резюме

Нажав на кнопку , Вы можете внести изменения в резюме. После внесения изменений выберите «Сохранить и опубликовать»:

☒ Согласие на обработку персональных данных: ☒ С целью трудоустройства даю согласие на обработку (сбор, систематизация, накопление, хранение, изменение, использование, обезличивание, блокирование, уничтожение) моих персональных данных (ПДн) работодателю без передачи таких данных третьим лицам, то есть на совершение действий предусмотренных ФЗ №152 "О персональных данных". Настоящее согласие может быть отозвано мной в письменной форме в любое время по моему усмотрению.

Закрыть **Сохранить и опубликовать**

Обновлённая версия резюме будет размещена в общей базе для всех заинтересованных работодателей.

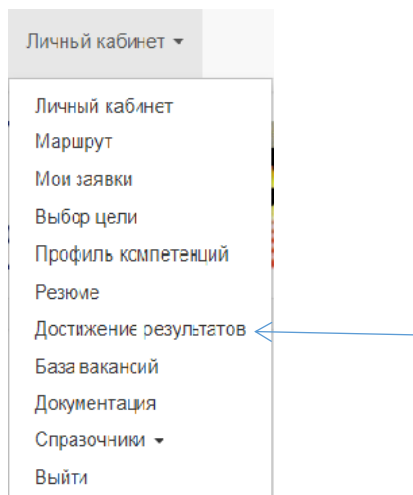
Удаление резюме

Чтобы удалить резюме, нажмите на кнопку . Удалить можно только черновик.

Обратите внимание! Рекомендуем проверить, что поле «Вид экономической деятельности» в резюме совпадает с видом экономической деятельности предприятия/организации в карточке организации. При необходимости внесите корректировку.

Шаг 4. Достижение результатов

Внимание!!! Сведения о достижении результатов заполняются по факту Вашего трудоустройства или открытия собственного дела.



Шаг 4.1 Введите результаты достижения цели, выбрав один из параметров Да /Нет.

Сведения о достижении (недостижении) результатов: ДА: ☒ НЕТ: ☐

Шаг 4.2 При достижении цели «Трудоустройство» детализируйте информацию о предприятии и рабочем месте.

Укажите трудоустройство по специальности, либо нет. При выборе «Да», необходимо уточнить «Трудоустройство по целевому договору» (Да или Нет), «Трудоустройство по договору о дуальном обучении» (Да или Нет).

Выберите цель Вашей профессиональной карьеры

Цели профессионального развития выпускника ID - 29252. Трудоустройство: ☒ Организация собственного дела: ☐

Введите результаты достижения поставленной Вами цели

Сведения о достижении (недостижении) результатов: ДА: ☒ НЕТ: ☐

Трудоустройство по специальности: Трудоустройство по целевому договору: Трудоустройство по договору о дуальном обучении: Дата трудоустройства:

Предприятие (организация): Должность: Средняя зарплата:

Продолжаю обучение:

Сохранить

Дату трудоустройства можно указать явно в формате [дд.мм.гггг] или выбрать из календаря.

Укажите предприятие, организацию, куда Вы трудоустроились. Начните вводить предприятие, при введении трех и более букв открывается список организаций, включающих указанное сочетание в своем наименовании. Заполните поле, выбрав нужный пункт из списка.

Введите результаты достижения поставленной Вами цели

Сведения о достижении (недостижении) результатов: ДА: ☒ НЕТ: ☐

Трудоустройство по специальности: Дата трудоустройства:

Предприятие (организация): Должность: Средняя зарплата:


ЗАО
ЗАО " Спецстрой"
ЗАО "Группа предприятий Ампилова- "Архитектор"
ЗАО "Росби"
ЗАО "Таркетт"
ЗАО СТО Центральная
"ЗАО "Поволжский страховой альянс"
"Перекресток"
Волжское ЗАО «Гидроспецстрой»
ГК Электрощит- ТМ Самара, ЗАО
Джи Эм-АВТОВАЗ"
загородный комплекс "Лесная крепость"
ЗАО «Транснефтегазстрой»
ЗАО СЛК "Распределительный центр"

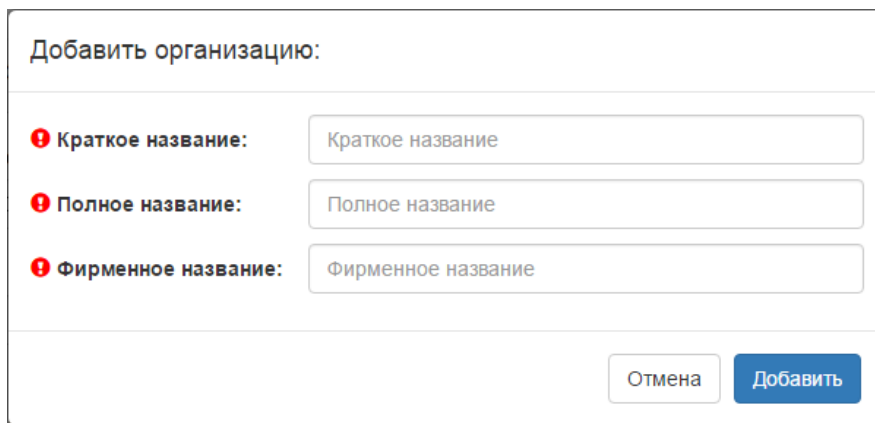
2014-2018, Региональный центр трудовых ресурсов

МИНИСТЕРСТВО ОБРАЗОВАНИЯ И НАУКИ САМАРСКОЙ ОБЛАСТИ

МИНИСТЕРСТВО ТРУДА, ЗАНЯТОСТИ И МИГРАЦИОННОЙ ПОЛИТИКИ САМАРСКОЙ ОБЛАСТИ

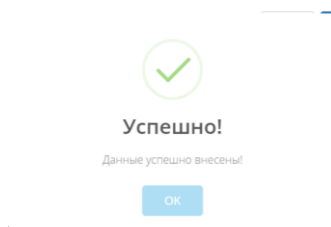
Сохранить

Если нужной организации нет в списке, нажмите кнопку  и заполните форму для добавления новой организации.



Внимание! Прежде, чем добавлять новую организацию, убедитесь, что ее нет в списке.

Заполните поля «Краткое название», «Полное название», «Фирменное название» и нажмите «Добавить».



В поле «Должность» укажите должность, по которой Вы трудоустроились. Введите любую часть наименования должности. При введении трех и более букв открывается список, включающий указанное сочетание в своем наименовании. Выберите нужный пункт из списка.

В поле «Средняя зарплата» вводятся только цифры, зарплата указывается в рублях.

Обратите внимание! Уровень зарплаты не может быть меньше установленного МРОТ (11280 руб). При появлении информационного окна «Ошибка», нажмите «ОК» и внесите изменения в поле «Средняя зарплата».

Выберите цель Вашей профессиональной карьеры

Цели профессионального развития выпускника ID - 29252. Трудоустройство: ☒ Организация собственного дела: ☐

Введите результаты достижения поставленной Вами цели

Сведения о достижении (недостижении) результатов: ☒ ДА: ☐ НЕТ: ☐

Трудоустройство по специальности: Трудоустройство по целевому договору: Трудоустройство по договору о дуальном обучении: Дата трудоустройства:

Предприятие (организация): Должность: Средняя зарплата:

Продолжаю обучение:

Ошибка!

Зарплата не может быть меньше установленного МРОТ (11280 руб.)!

Сохранить

OK

Внимание!!! поле «Продолжаю обучение» заполняется после завершения обучения в профессиональной образовательной организации, в которой Вы обучаетесь. Выберите «Да» (если Вы трудоустроились и одновременно продолжаете обучение) или «Нет».

Для сохранения внесенных данных, нажмите кнопку «Сохранить».

☒

Успешно!

Данные успешно внесены!

OK

Нажмите ОК в появившемся информационном окне.

Шаг 4.3 Если цель «Трудоустройство» не достигнута.

Внимание!!! Сведения вносятся после завершения обучения в период до 25 сентября.

Если цель «Трудоустройство» не достигнута, укажите причину, выбрав один из вариантов.

Введите результаты достижения поставленной Вами цели

Сведения о достижении (недостижении) результатов: ДА: ☐ НЕТ: ☒

Причины не трудоустройства:

Отсутствие
вакансий
☐

Неудовлетворенность
предложениями
☐

Призыв
☐

Декретный отпуск
☐

Продолжение
обучения
☐

Другие причины
☐

Состояние
здоровья
☐

[Сохранить](#)

© 2014-2018, Региональный центр трудовых ресурсов

При выборе причины «Продолжение обучения» дополните информацию об обучении.

Сведения о достижении (недостижении) результатов: ДА: ☐ НЕТ: ☒

Причины не трудоустройства:

Отсутствие
вакансий
☐

Неудовлетворенность
предложениями
☐

Призыв
☐

Декретный отпуск
☐

Продолжение
обучения
☒

Другие причины
☐

Состояние
здоровья
☐

Образование по
профилю:

Дата поступления:

Форма обучения:

Учебное
заведение:

Специальность:

[Сохранить](#)

© 2014-2018, Региональный центр трудовых ресурсов

В поле «Образование по профилю» укажите, продолжаете ли Вы образование по тому же профилю, что и полученная в профессиональной образовательной организации специальность, выбрав «Да» или «Нет».

Поле «Дата поступления» можно заполнить простым вводом даты или выбрав дату из календаря.

Поле «Форма обучения» заполняется выбором позиции из выпадающего списка.

Поле «Учебное заведение» заполняется аналогично тому, как это описано для предприятия.


В поле «Специальность» начните вводить специальность, при введении трех и более букв открывается список специальностей, включающих указанное сочетание в своем наименовании. Заполните поле, выбрав нужный пункт из списка.

Сведения о достижении (недостижении) результатов: ДА: ☐ НЕТ: ☒

Причины не трудоустройства:

Отсутствие вакансий ☐ Неудовлетворенность предложениями ☐ Призыв ☐ Декретный отпуск ☐ Продолжение обучения ☒ Другие причины ☐

Образование по профилю: Дата поступления: Форма обучения:

Учебное заведение:  Специальность:
080209 Монтаж, наладка и эксплуатация электрооборудования промышленных и гражданских зданий

Для сохранения внесенных данных, нажмите кнопку «Сохранить».

При выборе пункта «Другие причины» дополните информацию, введя ее в свободной форме в открывшейся ниже строке.

❗ Цели профессионального развития выпускника ID - 38. Трудоустройство: ☒ Организация собственного дела: ☐ X

Сведения о достижении (недостижении) результатов: ДА: ☐ НЕТ: ☒


Причины не трудоустройства:

Отсутствие вакансий ☐ Неудовлетворенность предложениями ☐ Призыв ☐ Декретный отпуск ☐ Продолжение обучения ☐ Другие причины ☒

Для сохранения внесенных данных, нажмите кнопку «Сохранить».


Шаг 4.4 При достижении цели «Организация собственного дела» детализируйте информацию об организованном бизнесе.

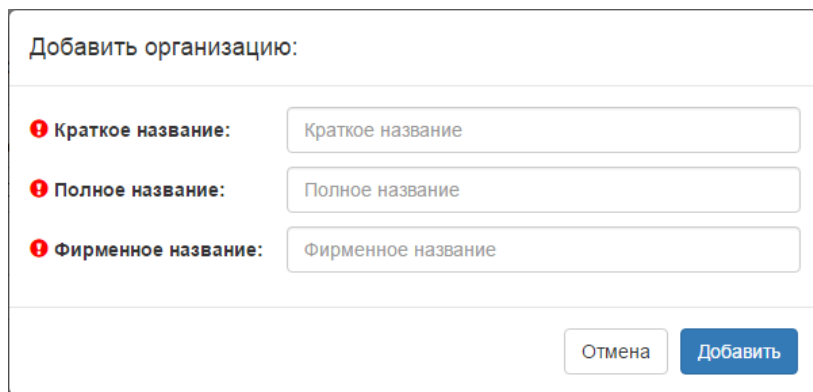
Сведения о достижении (недостижении) результатов: ДА: ☒ НЕТ: ☐

Наименование организации:  Вид деятельности: Дата открытия: ❗ Количество штатных единиц:

Вакансии:

В поля «Наименование организации» и «Вид деятельности» введите любую часть наименования. При введении трех и более букв открывается список организаций или видов деятельности, включающий указанное сочетание в своем наименовании. Заполните поле, выбрав нужный пункт из списка.

Если нужной организации нет в списке, нажмите кнопку  и заполните форму для добавления новой организации.



Добавить организацию:

1 Краткое название:

1 Полное название:

1 Firmenное название:

Внимание! Прежде, чем добавлять новую организацию, убедитесь, что ее нет в списке.

После заполнения формы нажмите кнопку «Добавить».

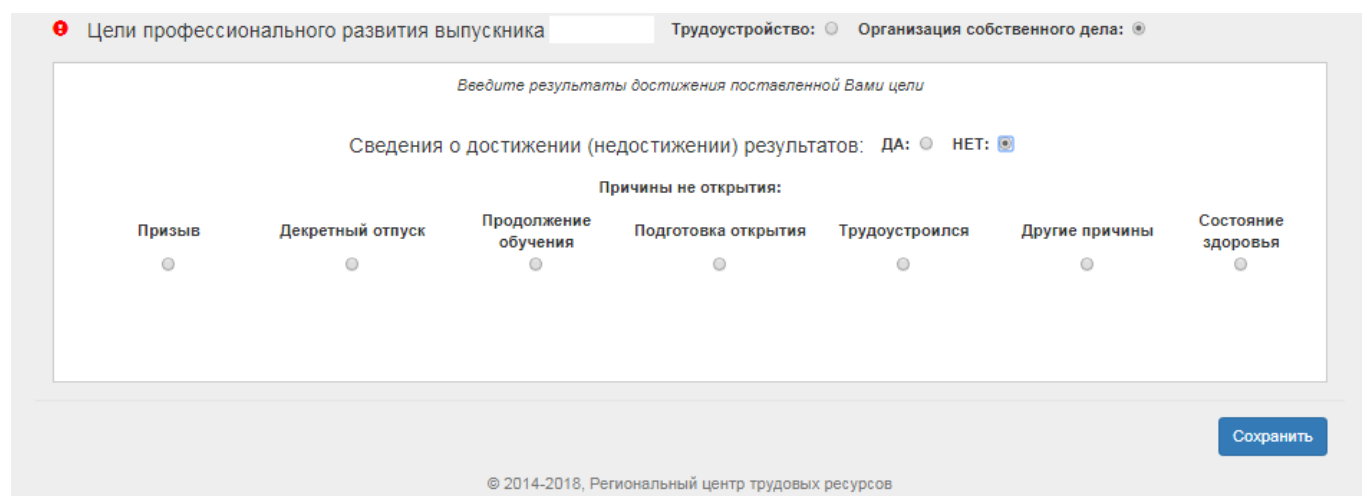
Поле «Дата открытия» можно заполнить простым вводом даты или выбрав дату из календаря.

В поле «Количество штатных единиц» вводятся только цифры.

В поле «Вакансии» информация вводится в свободной форме.

После заполнения нажмите кнопку «Сохранить».

Шаг 4.5 Если цель не достигнута, укажите причину, выбрав один из пунктов.



Цели профессионального развития выпускника Трудоустройство: ☐ Организация собственного дела: ☒

Введите результаты достижения поставленной Вами цели

Сведения о достижении (недостижении) результатов: ДА: ☐ НЕТ: ☒

Причины не открытия:

Призыв	Декретный отпуск	Продолжение обучения	Подготовка открытия	Трудоустроился	Другие причины	Состояние здоровья
<input type="radio"/>	<input type="radio"/>	<input type="radio"/>	<input type="radio"/>	<input type="radio"/>	<input type="radio"/>	<input type="radio"/>

© 2014-2018, Региональный центр трудовых ресурсов

При выборе причины «Продолжение обучения» дополните информацию об обучении в открывшейся форме.


При выборе варианта «Трудоустроился» заполните поля в форме.

Сведения о достижении (недостижении) результатов: ДА: ☐ НЕТ: ☒

Причины не открытия:

Призыв ☐
 Декретный отпуск ☐
 Продолжение обучения ☐
 Подготовка открытия ☐
 Трудоустроился ☒
 Другие причины ☐

Трудоустройство по специальности: НЕТ ▼ Дата трудоустройства:

Предприятие (организация): 
 Должность:
 Условия труда:
! Зарплата:

[Сохранить](#)

При выборе пункта «Другие причины» дополните информацию, введя ее в свободной форме в открывшейся ниже строке.

Сведения о достижении (недостижении) результатов: ДА: ☐ НЕТ: ☒

Причины не открытия:

Призыв ☐
 Декретный отпуск ☐
 Продолжение обучения ☐
 Подготовка открытия ☐
 Трудоустроился ☐
 Другие причины ☒

Для сохранения внесенных изменений, нажмите кнопку «Сохранить».